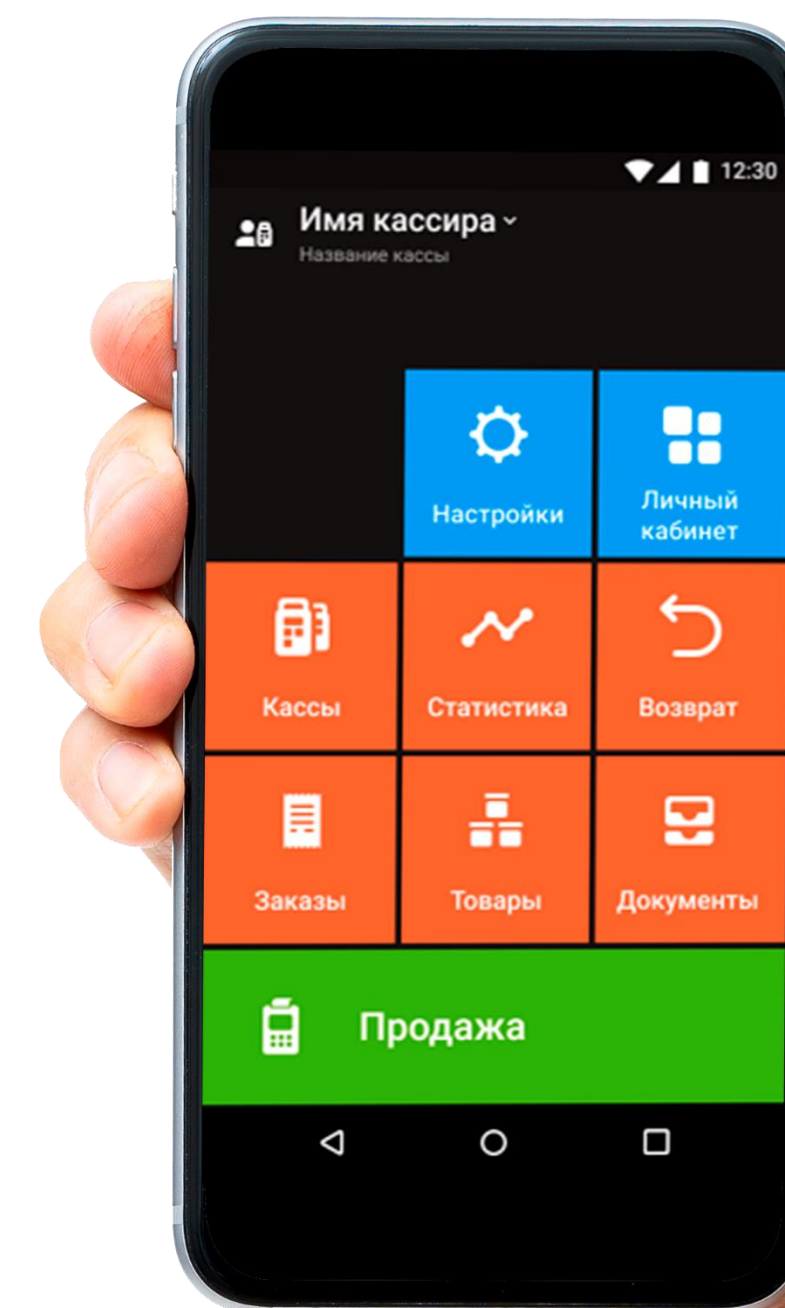




Мобильный кассир от Эвотора

Принимайте оплату с помощью
смартфона



Мобильный кассир

Работает с любой моделью
Эвотора и Цифровой кассой

Приложение «Мобильный кассир» превратит смартфоны ваших кассиров в кассы. Сотрудники смогут **принимать все виды оплат и фискализировать чеки** в любой точке магазина, непосредственно у клиента при доставке заказа или оказании услуги на выезде.



Работайте по закону

Полное соответствие требованиям 54-ФЗ



Экономьте на оборудовании

Приложение заменит терминал, кассу и сканер



Принимайте любой вид оплаты

Наличными, картой, смартфоном, по QR-коду



Управляйте продажами и сотрудниками

Статистика, аналитика, уровни доступа сотрудников

Работайте по закону



Фискализируйте чеки, чтобы законно торговать и не попадать на штрафы.



Продавайте маркированные товары¹.



Указывайте в чеке адрес места расчёта, если принимаете оплату на выезде.



Отправляйте электронные чеки по email или в смс².

¹ Для этого установите сервис «Маркировка» из Эвотор.Маркета. Недоступна продажа алкоголя и табака.

² Услуга смс-уведомлений подключается дополнительно у вашего ОФД-оператора

Экономьте

На оборудовании и сервисных платежах

Не нужно дополнительно покупать:

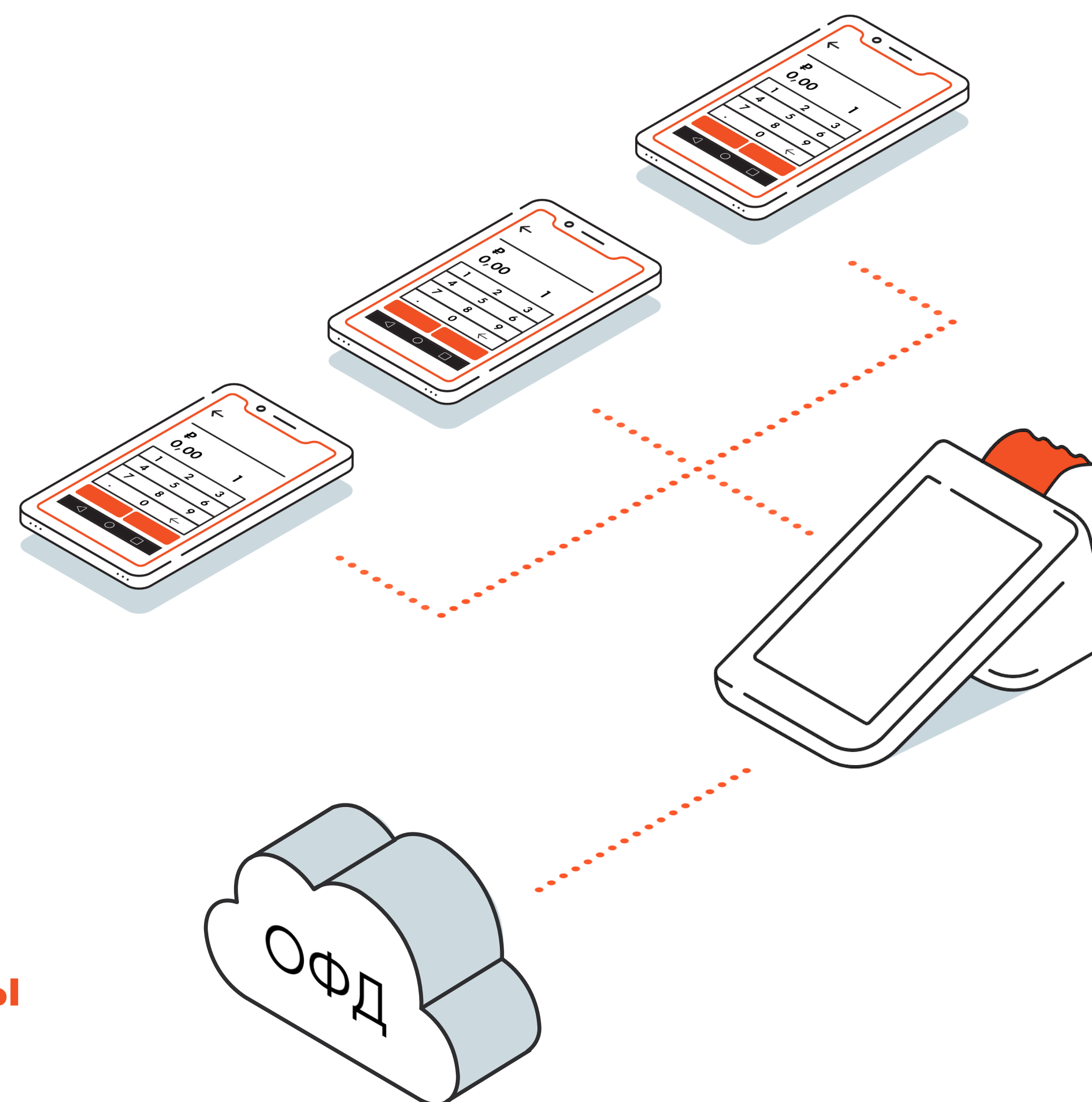
- кассу;
- терминал для приёма карт;
- 2D-сканер;
- фискальный накопитель;
- страховку на оборудование.

На обучении сотрудников

Интерфейс приложения дублирует Эвотор — сотрудники быстро освоятся.

Установите «Мобильный кассир» на смартфоны сотрудников или любой смартфон с NFC.

Работает на Android и iOS



Выбирайте подходящее решение



У вас есть Эвотор и вы хотите экономить на дополнительном оборудовании

Решение

Установить «Мобильный кассир» на телефоны сотрудников.

Доступные функции

- кассовые операции и товарный учёт;
- приём всех видов платежей;
- печать бумажных чеков;
- отправка чеков покупателю на электронную почту или по номеру телефона;
- фискализация по 54-ФЗ на онлайн-кассе «Эвотор».

300 ₽/мес.

3240 ₽/год

за 1 сотрудника



У вас нет Эвотора и вы принимаете онлайн-платежи или оказываете выездные услуги

Решение

Установить «Мобильный кассир» и подключить облачную кассу.

Доступные функции

- кассовые операции и товарный учёт;
- приём безналичных платежей;
- отправка чеков покупателю на электронную почту или по номеру телефона;
- фискализация по 54-ФЗ в облаке.

от 1 350 ₽/мес.

Аренда «Цифровой кассы»

300 ₽/мес.

приложение «Мобильный кассир» за 1 сотрудника



Вам не нужна касса, вы хотите принимать оплату телефоном и вести учёт товаров

Решение

Использовать «Мобильный кассир» как альтернативу платежному терминалу.

Доступные функции

- кассовые операции и товарный учёт;
- приём безналичных платежей.

0 ₽/мес.

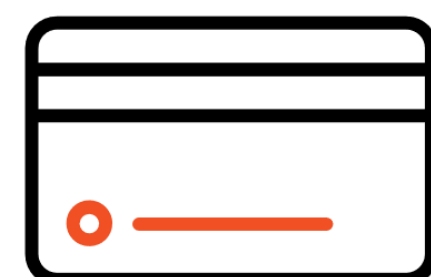
Вы можете фискализировать чеки на имеющемся у вас оборудовании (другие онлайн-кассы и фискальные регистраторы)

Принимайте любые виды оплат

Все платёжные
данные защищены



Наличные




Банковские
Карты



Смартфоны,
умные часы

с помощью технологии [Tap on Phone](#)¹
или платежного терминала²



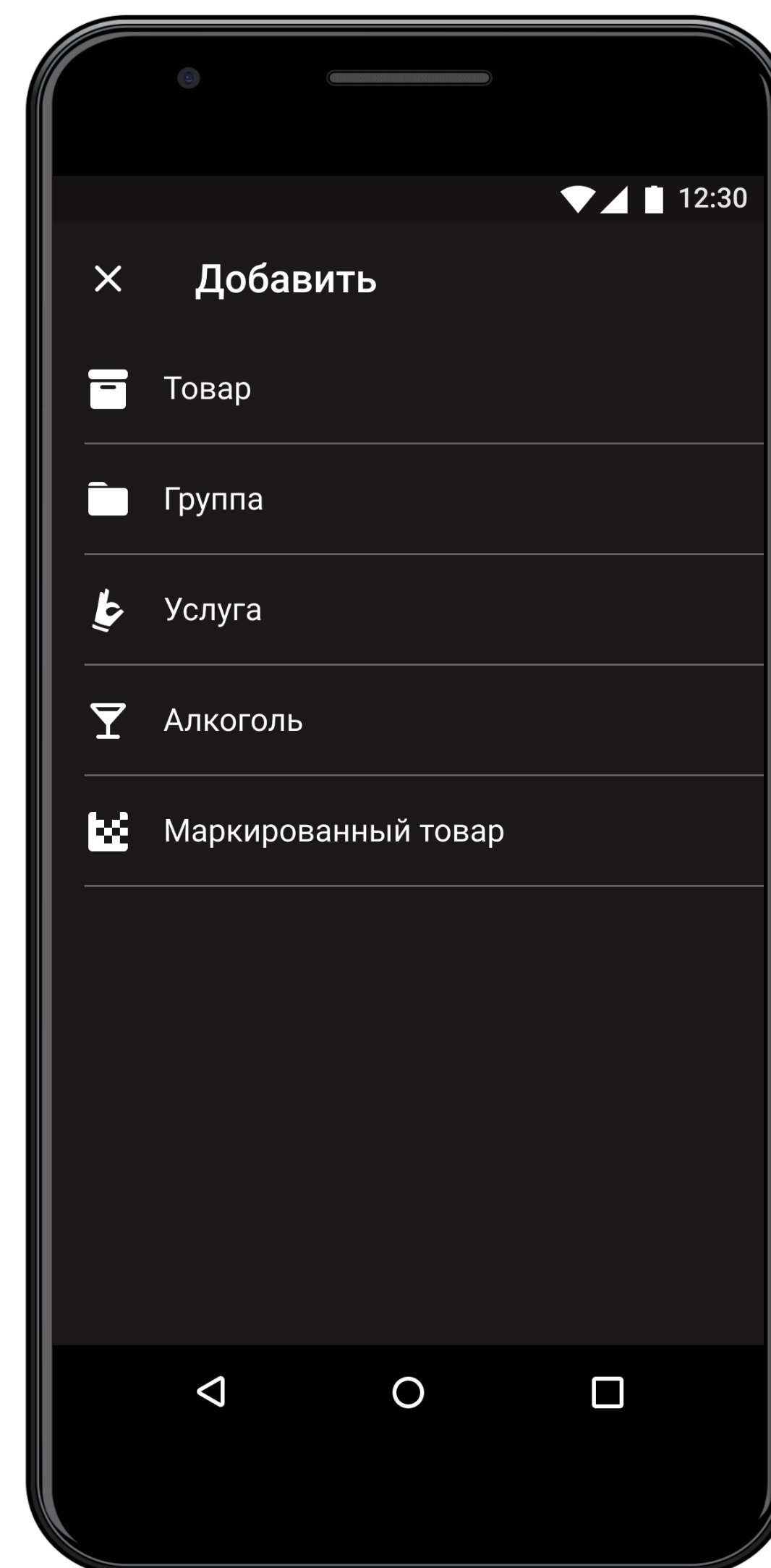
[«Плати QR»](#) от Сбера¹

¹ Необходимо предварительное подключение услуги.

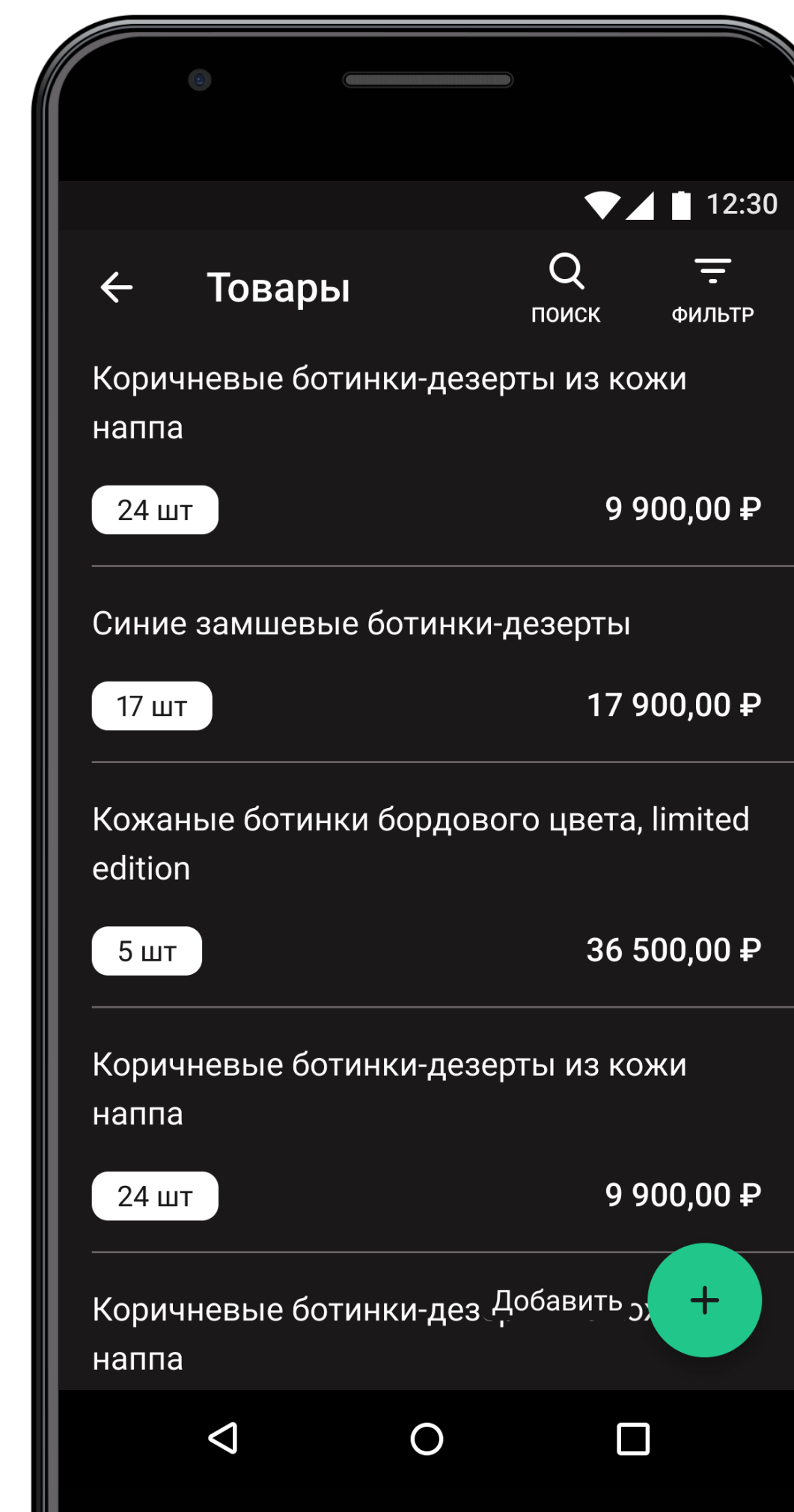
² Платежный терминал приобретается дополнительно

Ведите учёт товаров в приложении

- Создавайте и редактируйте карточки товаров на смартфоне.
- Отслеживайте остатки и продажи вашего магазина.
- Добавляйте товары с помощью камеры смартфона, карточка товара заполнится считанной информацией.

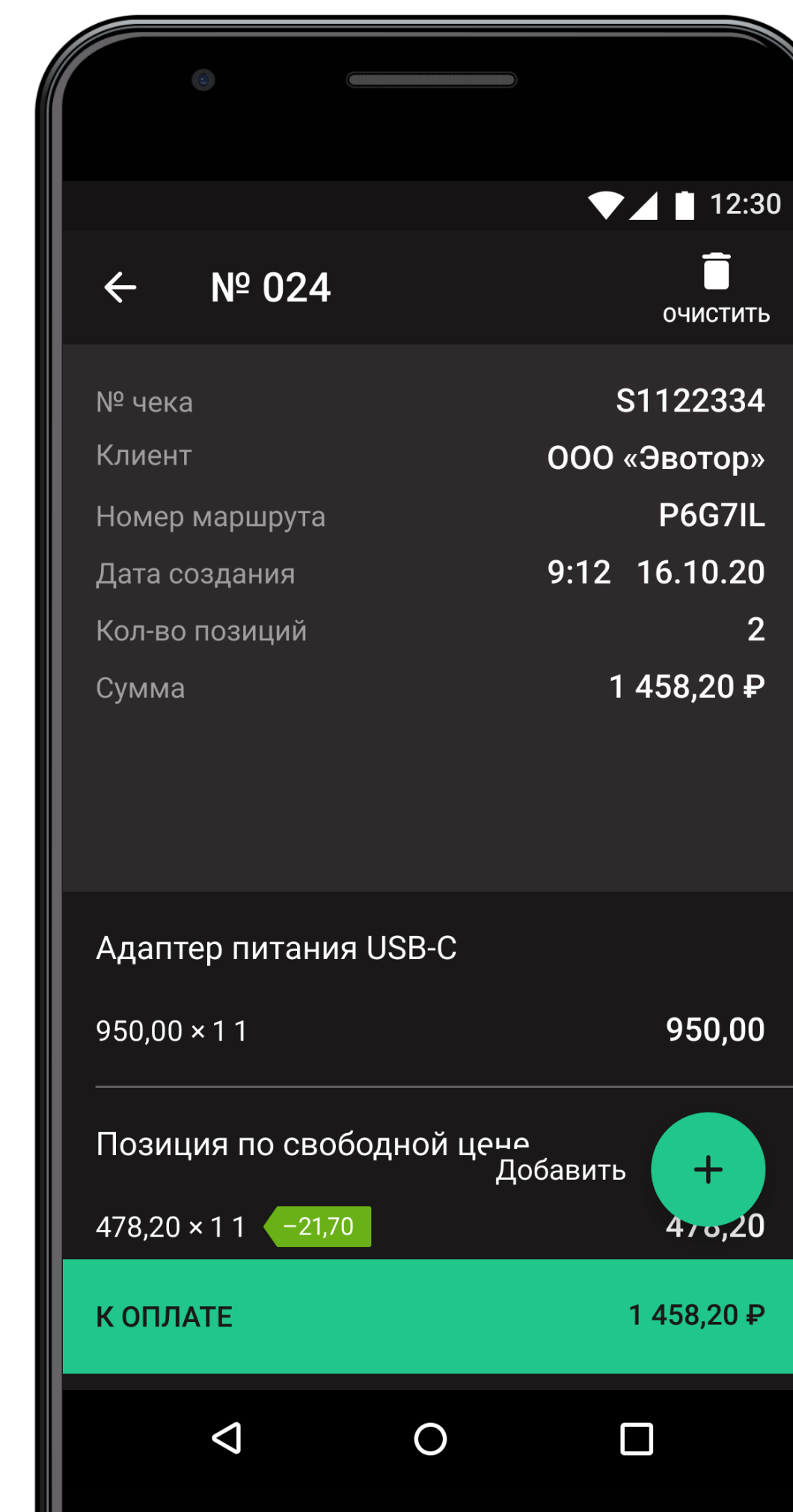
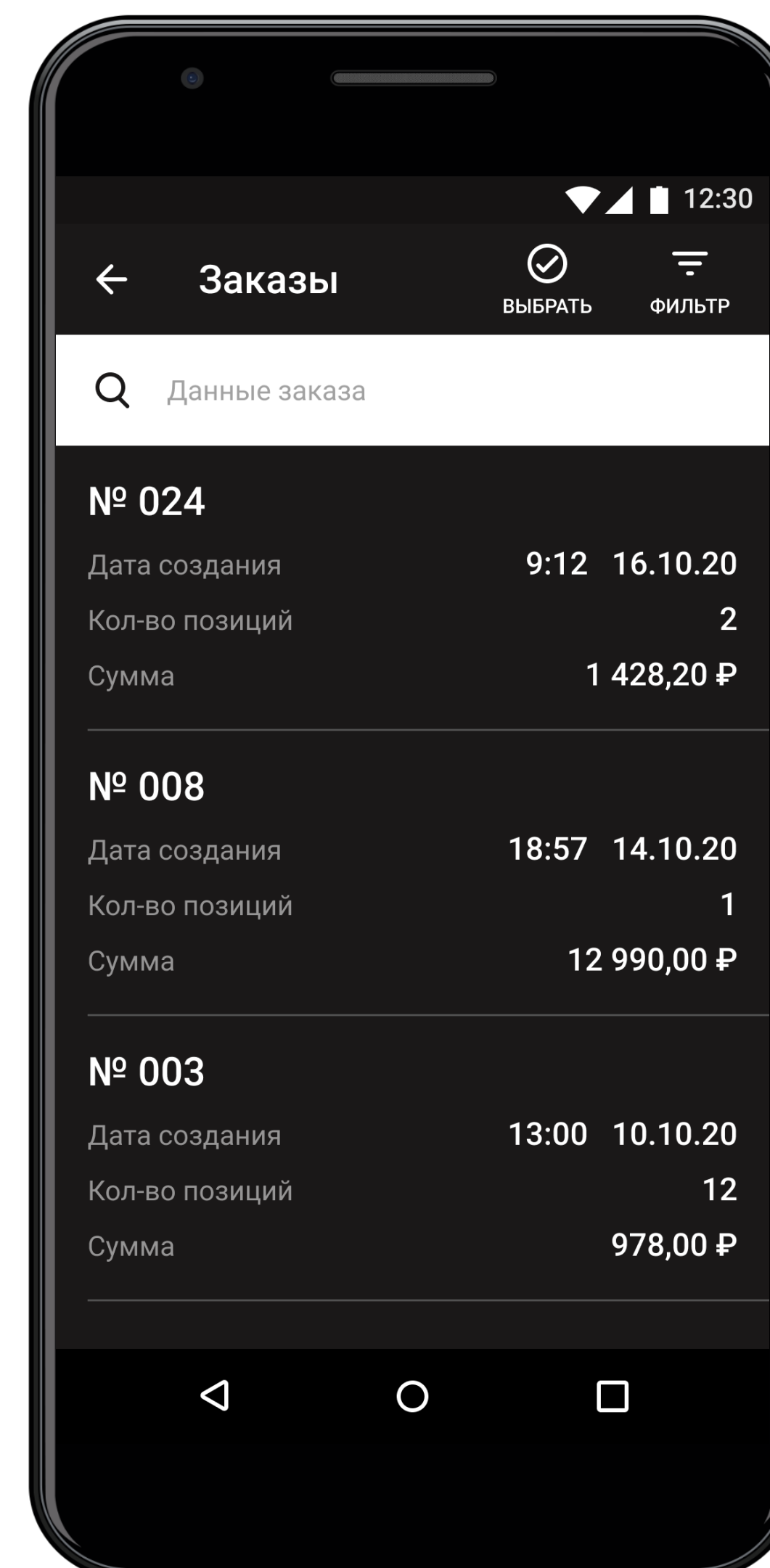


Бесплатно



Работайте с заказами

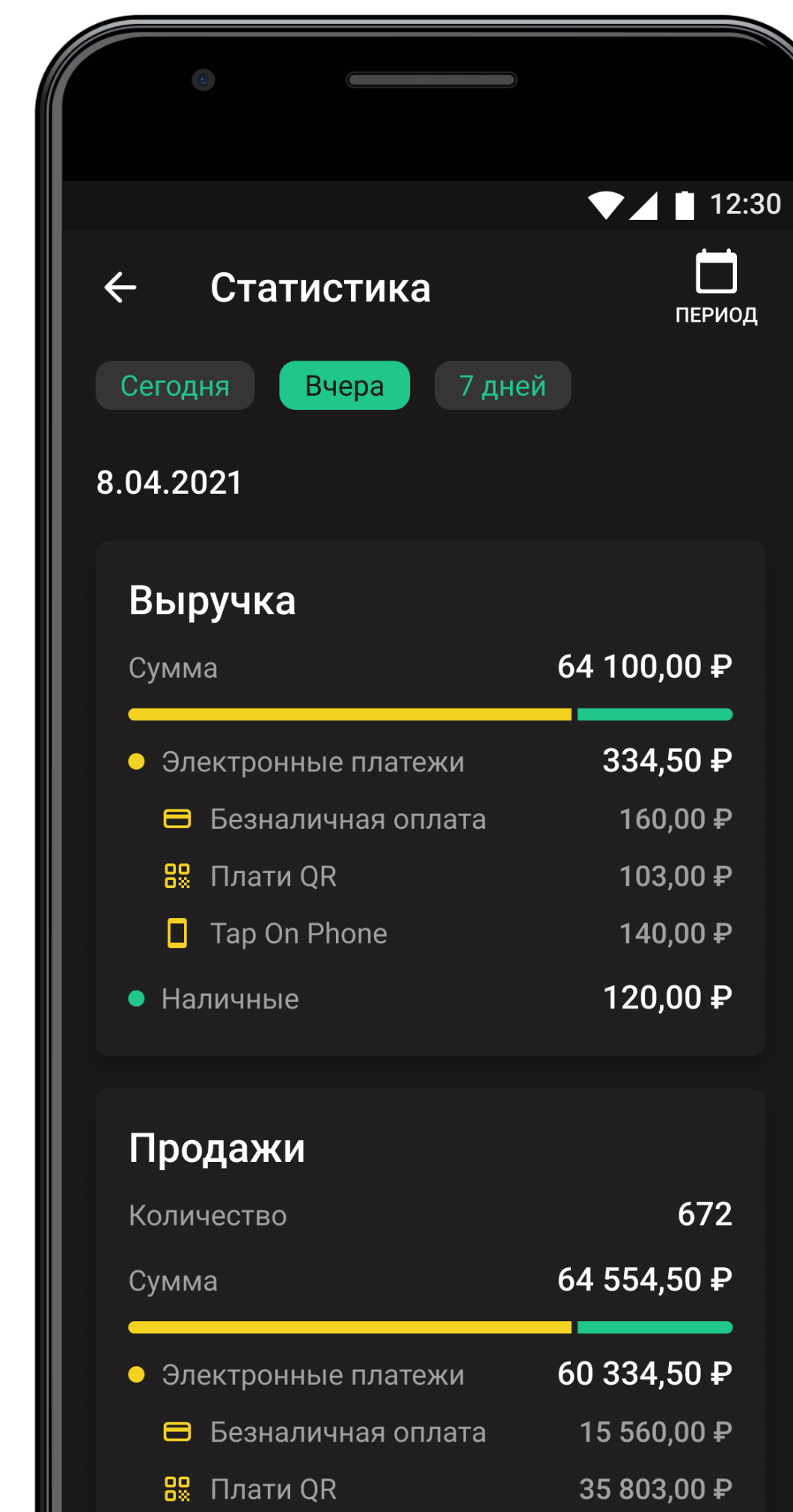
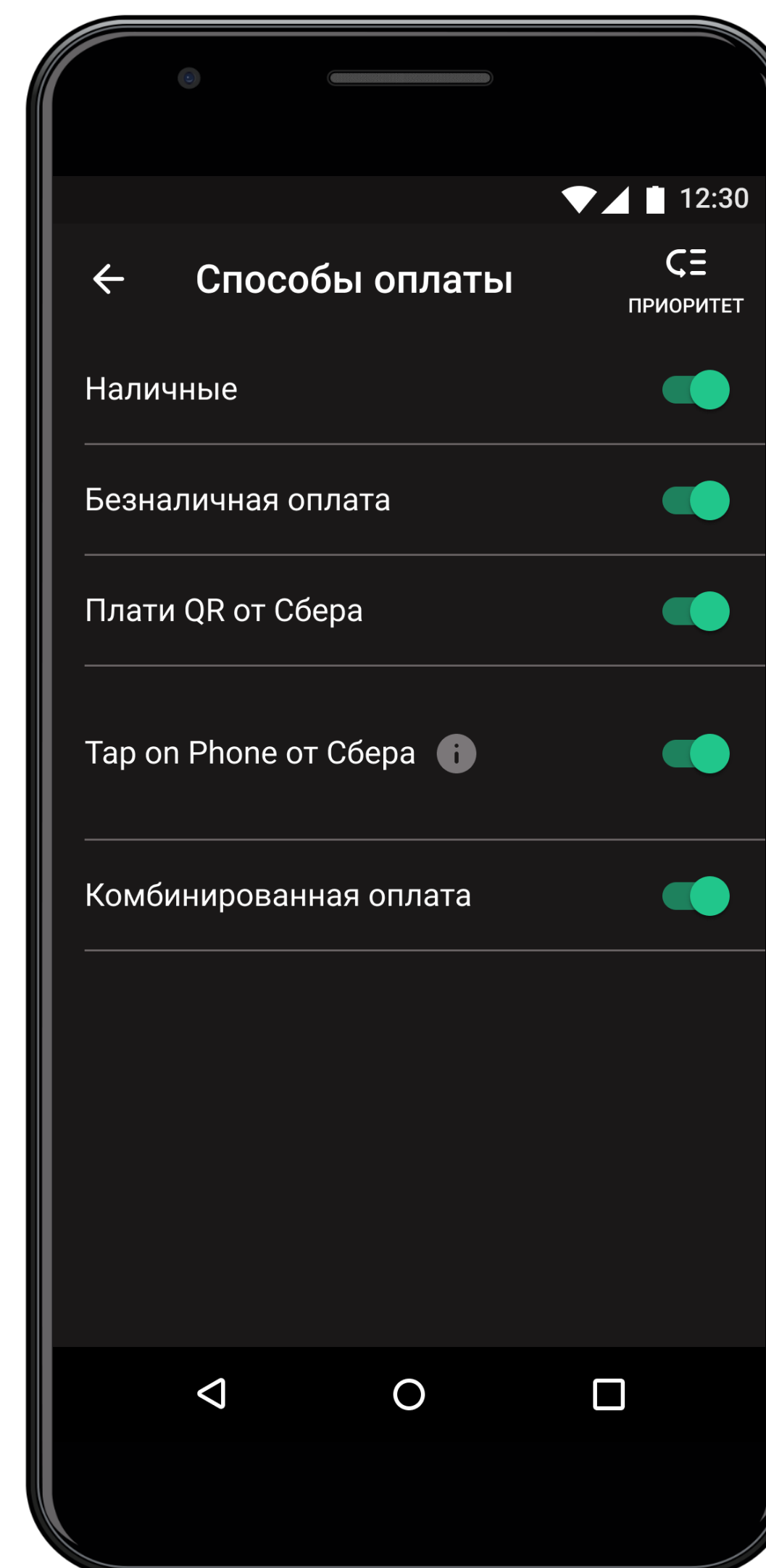
- Распределяйте между сотрудниками заказы из интернет-магазина выгрузив из 1С, вашего сайта или другой системы по API.



Дополнительные возможности

- Отслеживайте статистику продаж и остатки товаров — личный кабинет Эвотора уже есть в Мобильном кассире.
- Управляйте сотрудниками и их доступом к настройкам.
- Отключайте способы оплаты, которыми не пользуетесь.
- Добавляйте скидку на некоторые товары или на весь чек.
- Торгуйте по агентской схеме.
- Проводите возвраты со смартфона.
- Продавайте маркированные товары¹.

¹ Для этого установите сервис «Маркировка» из Эвотор.Маркета. Недоступна продажа алкоголя и табака.



Кому подходит «Мобильный кассир»

- Службам доставки, а также магазинам и точкам общепита, которые доставляют товары на дом;
- Всем, кто оказывает услуги на выезде: строителям, установщикам окон и дверей, клининговым службам, риелторам, мастерам по ремонту техники;
- Перевозчикам, таксопаркам, частным водителям;
- Ресторанам и кафе — чтобы официанты могли принимать оплату у столиков;
- Сезонному бизнесу;
- Точкам продаж с отдельной зоной для выдачи товаров;
- **Любому бизнесу во время больших очередей на кассе в качестве дополнительной точки продажи**



Как установить «Мобильный кассир»

- 1** Установите приложение «Мобильный кассир» на смартфоны сотрудников. Сервис доступен в магазинах приложений [Google Play](#) и [AppStore](#).
- 2** Пройдите авторизацию в приложении по номеру телефона.
- 3** **Если у вас нет Эвотора, в приложении отправьте заявку:**
 - на смарт-терминал «Эвотор» — если вам нужно печатать чеки;
 - на облачную кассу — если достаточно электронного чека;
 - на виртуальную кассу — если вам нужно только отслеживать продажи.
- 4** Если у вас есть Эвотор или подключена «Цифровая касса», установите приложение «Мобильный кассир» из [Эвотор.Маркета](#).
- 5** По QR-коду привяжите кассу к вашему смартфону или смартфонам сотрудников.

Готово! Теперь вы можете принимать оплату смартфоном через «Мобильный кассир».

Как принимать оплату с помощью сервиса

- 1** Сотрудник выбирает в приложении товары, которые хочет купить клиент.
- 2** Затем оформляет продажу на своём смартфоне и выбирает способ оплаты.
- 3** Клиент отдаёт наличные или подносит к телефону сотрудника банковскую карту, часы или смартфон*.
- 4** Если клиенту нужен бумажный чек, ваш сотрудник при оформлении оплаты выбирает эту опцию. Если достаточно чека на электронную почту или по смс — заполняет соответствующие данные на экране сервиса.

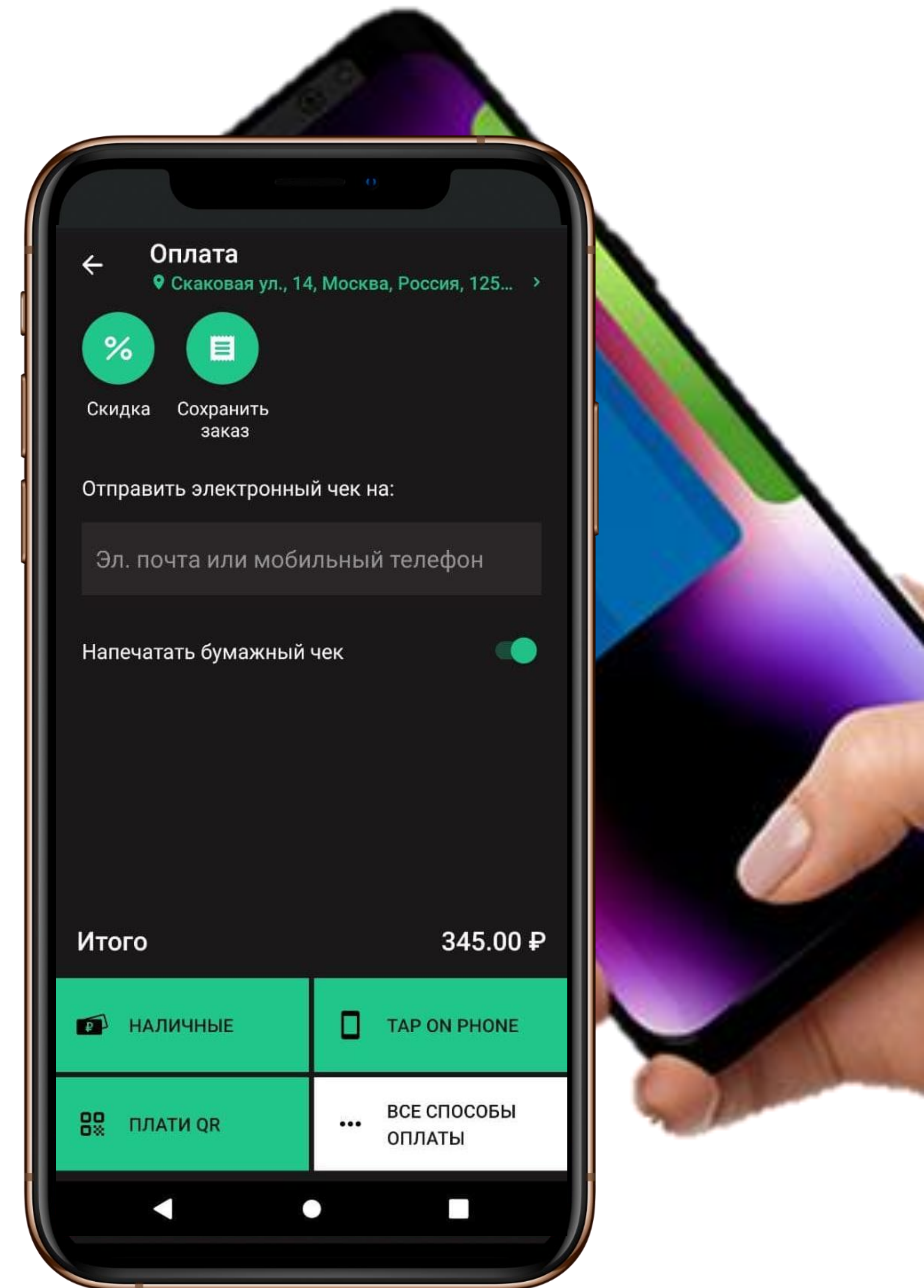
Готово! Ваш сотрудник принял оплату смартфоном.

* Чтобы принимать оплату с помощью Tap on phone, заключите договор с ПАО «Сбербанк» на услугу «Мобильный кассир с Tap on Phone» и пройдите аутентификацию.

Сервис Tap on Phone в «Мобильном кассире»

Современная и безопасная технология оплаты, которая превращает телефоны на Android в банковский терминал и помогает принимать безналичные оплаты без ограничений на сумму покупки.

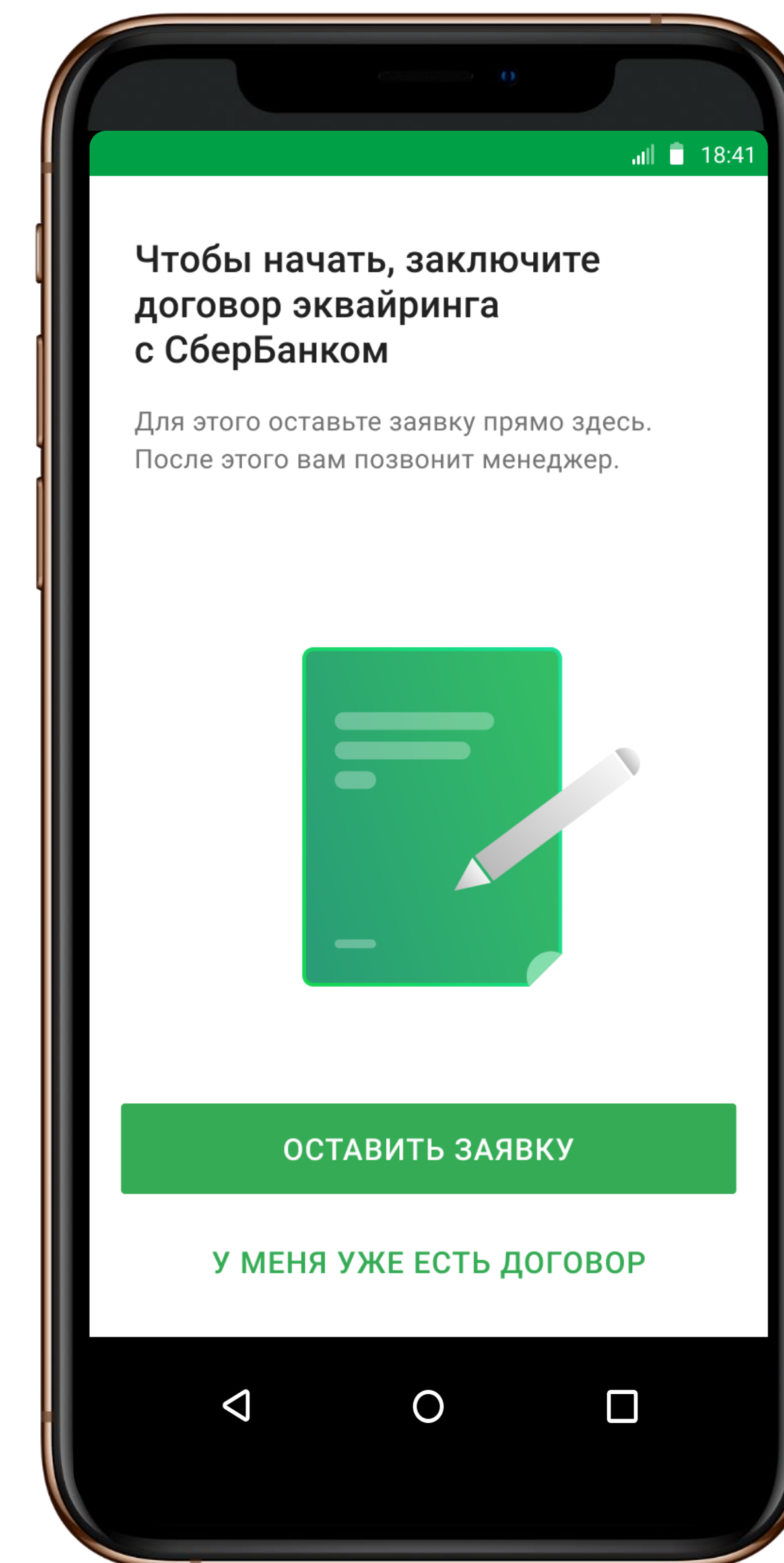
Чтобы принимать оплату с помощью [Tap on phone](#), заключите договор с ПАО «Сбербанк» на услугу «Мобильный кассир с Tap on Phone» и пройдите аутентификацию.



Как подключить Tap on Phone

- 1** В настройках включите тип оплаты Tap on Phone.
- 2** Если у вас уже есть договор на услугу «Мобильный кассир с Tap on Phone» со СберБанком, введите номер телефона, который указан в договоре. На него придёт смс с кодом подтверждения.
- 3** Если у вас нет договора на услугу «Мобильный кассир с Tap on Phone» со СберБанком — система предложит оформить его. Оставьте заявку на подключение.
- 4** С вами свяжется менеджер банка, чтобы подписать необходимые документы. После дождитесь одобрения заявки и авторизуйтесь в приложении.
- 5** Создайте защитный код для Tap on Phone, который вы будете вводить для приёма безналичной оплаты.

Готово! Мобильный кассир готов к работе, и можно принимать безналичную оплату картами и устройствами.



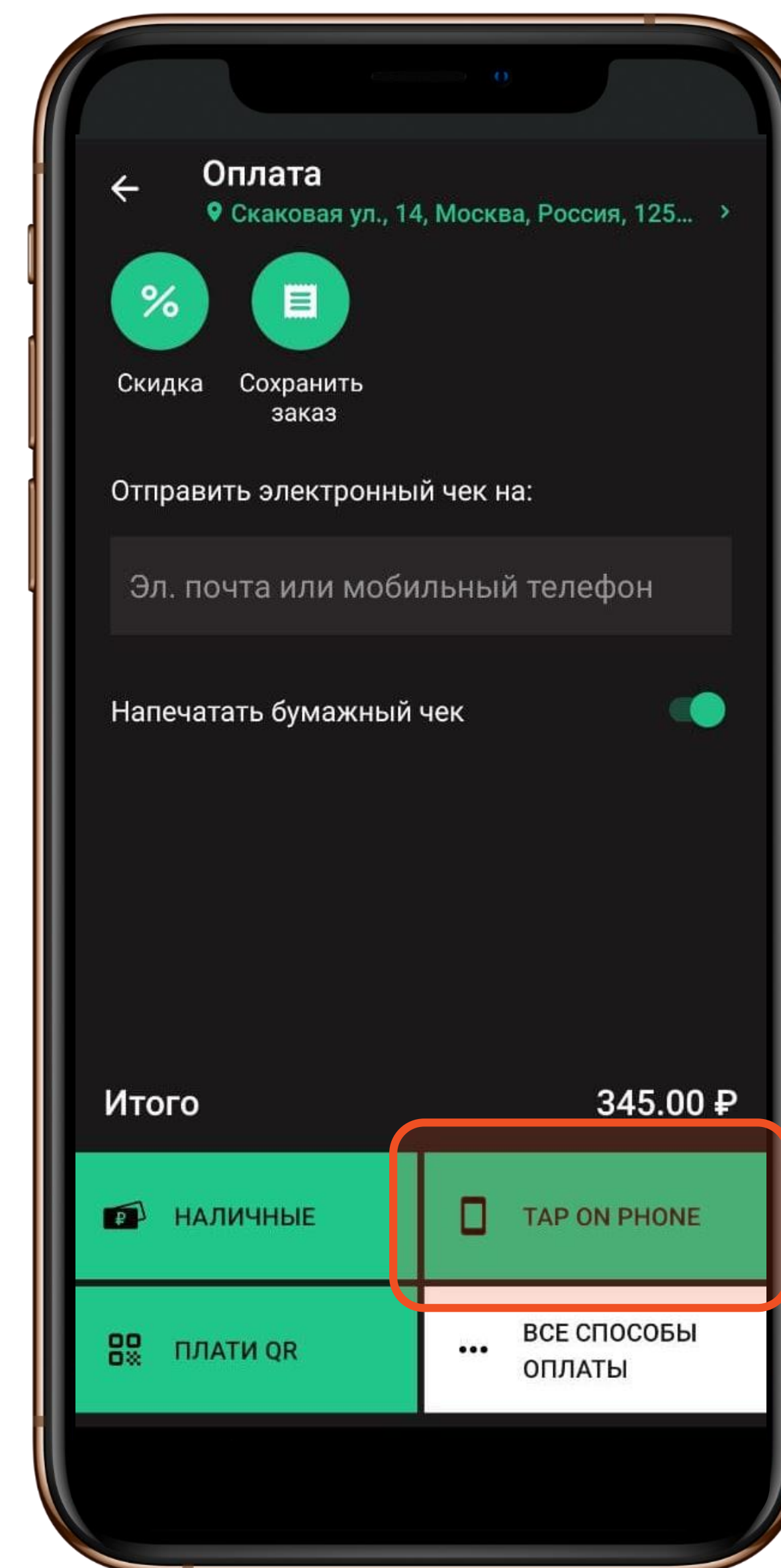
Как работает Tap on Phone¹ в «Мобильном кассире»

- 1** Сотрудник выбирает в приложении товары, которые хочет купить клиент.
- 2** Затем оформляет продажу на своём смартфоне и выбирает способ оплаты.
- 3** Покупатель прикладывает карту или умное устройство² к телефону сотрудника.

Готово! На экране появится подтверждение оплаты.

¹ Для приёма оплаты по технологии Tap on Phone нужен смартфон с NFC и операционной системой Android 8.1 или выше.

² Принимайте оплату любыми гаджетами с Google Pay, Apple Pay, SamsungPay — телефонами, часами, кольцами, браслетами.



«Плати QR» от Сбера

Современный способ
принимать платежи
с помощью QR-кода



Как подключить «Плати QR»

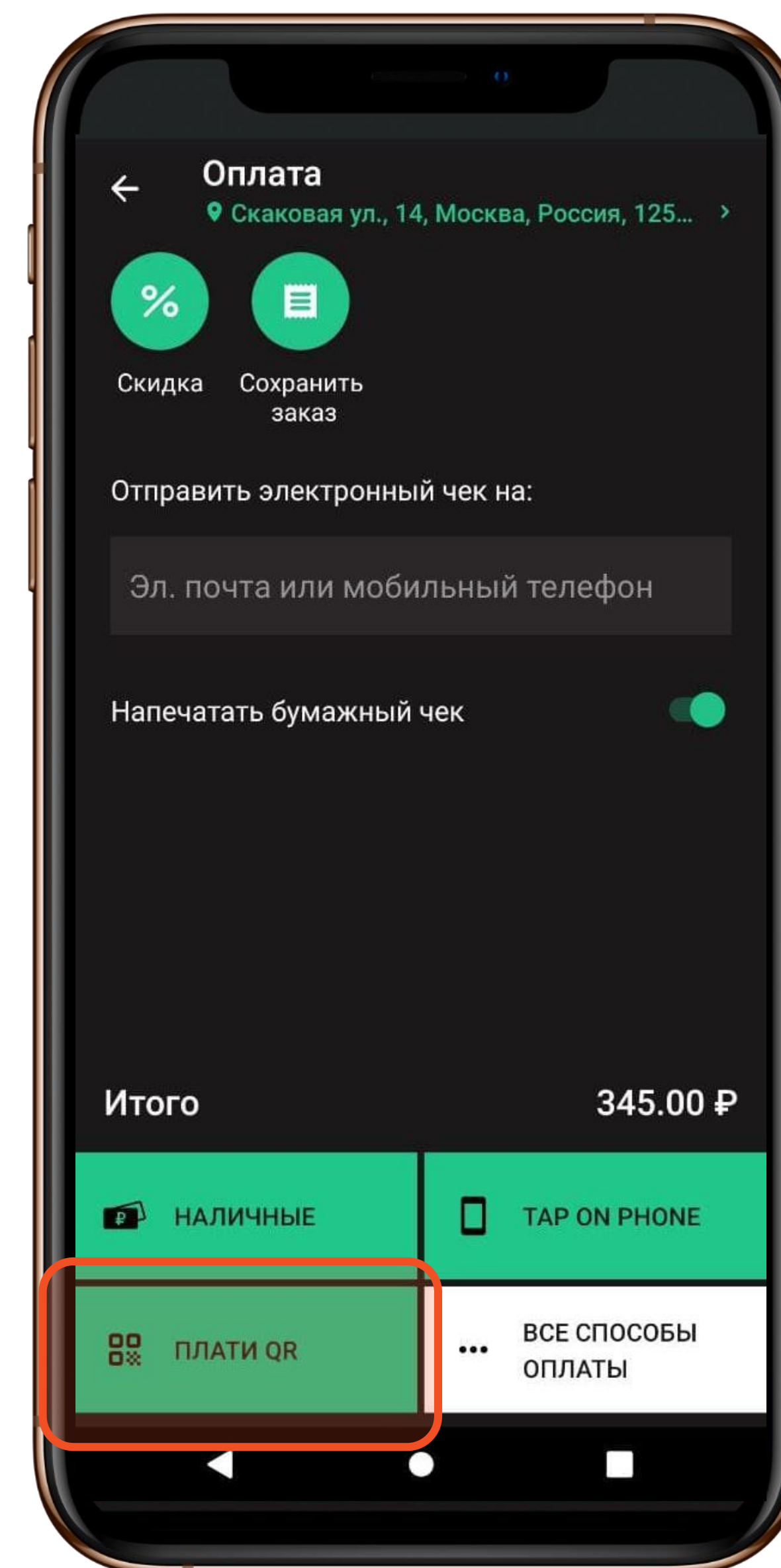
Если у вас уже подключён «Плати QR» на Эвоторе, то способ оплаты «Плати QR» появится в приложении «Мобильный кассир» автоматически.

- 1** Чтобы подключить услугу зайдите в личный кабинете Эвотора в раздел [«Плати QR»](#).
- 2** Выберите компании, на смарт-терминалы которых хотите подключить функцию «Плати QR». Нажмите кнопку «Подключить “Плати QR”».
- 3** Нажмите «Заполнить анкету», чтобы оставить заявку на подключение.
С вами свяжется менеджер банка, чтобы подписать необходимые документы. После дождитесь одобрения заявки — это может занять несколько дней.

Как работает «Плати QR» в Мобильном кассире

- 1** В приложении «Мобильный кассир» выберите способ оплаты «Плати QR».
- 2** Приложение «Мобильный кассир» на смартфоне сгенерирует уникальный QR-код.
- 3** Попросите покупателя отсканировать его через приложение «Сбербанк.Онлайн», «Совкомбанк» или «Тинькофф» и подтвердить оплату.

Готово! На экране появится подтверждение оплаты.





ЦИФРОВАЯ КАССА

ЭВОТОР

Облачная фискализация любых онлайн-платежей

Пригодится интернет-магазинам, водителям такси, курьерам, клинерам.

Для приёма оплаты при доставке или на выезде наличными или картой нужно скачать приложение «Мобильный кассир» на смартфон.



Тарифы

«Микробизнес»
до 100 чеков в месяц

от 1 500 ₽/мес.

при ежемесячной оплате

от 1 350 ₽/мес.

при оплате годового тарифа

«Регулярный»

от 2 300 ₽/мес.

при ежемесячной оплате

«Годовой»

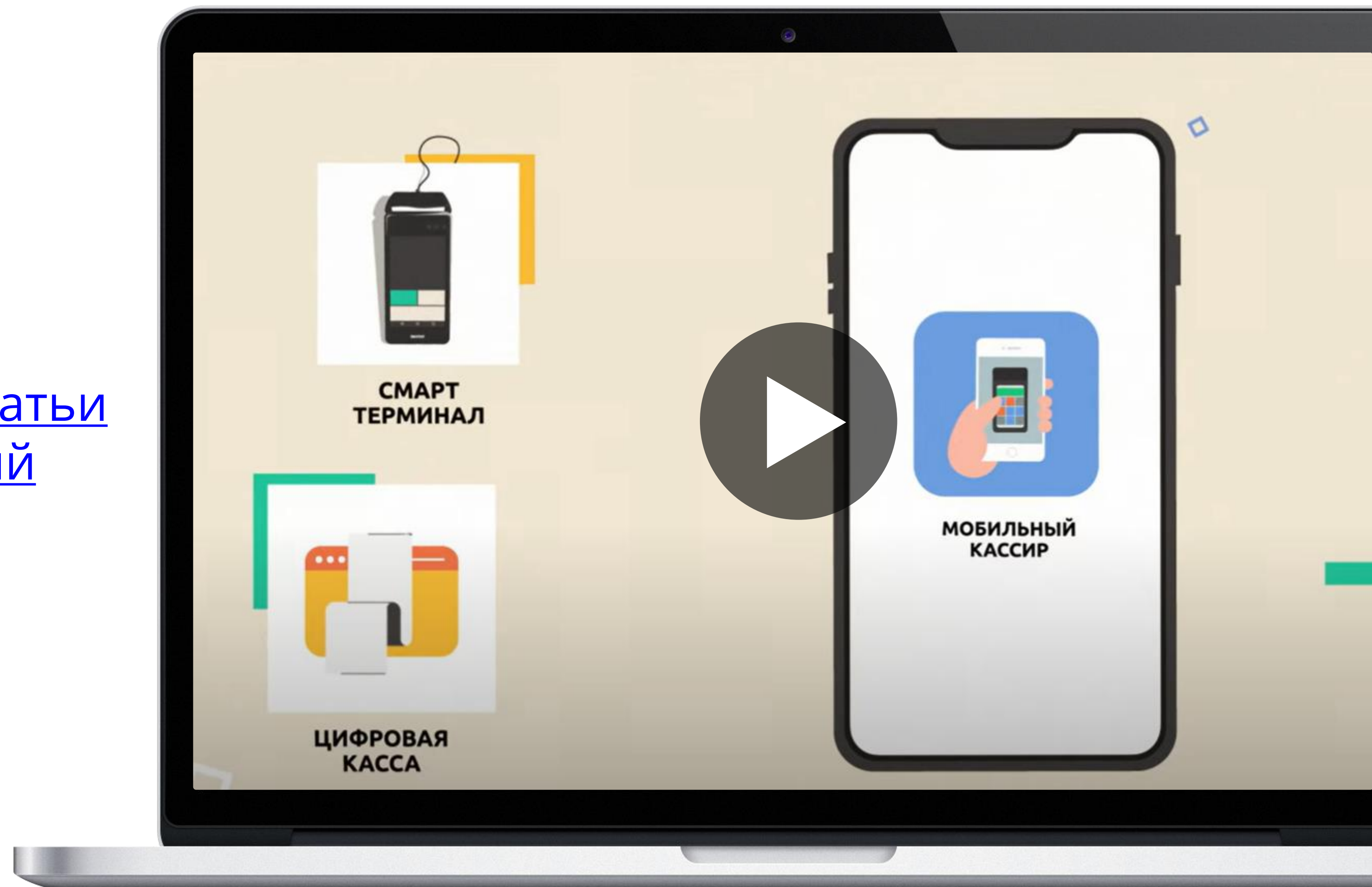
от 2 070 ₽/мес.

при оплате годового тарифа

Стоимость указана за одну кассу.
Фискальный накопитель не входит в тариф и оплачивается отдельно

Узнайте больше о сервисе «Мобильный кассир»

[Инструкции и полезные статьи
о приложении «Мобильный
кассир»](#)



Мобильный кассир от Эвотора

[Попробовать бесплатно](#)

